



Neuerungen in der Version 2.80 im Auftrags-MANAGER.

1. Rechtschreibprüfung

Die Rechtschreibprüfung ist in jeder Ausbaustufe verfügbar und kann über den Button gestartet werden. Zusätzlich ist die Live-Spelling Funktion standardmäßig aktiv, d.H. Fehler werden sofort beim eintippen angezeigt.

Beispiel:



2. Kunden Pflegen

2.1 Selektieren

Im Dialog kann über das Popupmenü der rechte Maustaste der Dialog "Kunden selektieren" gewählt werden.

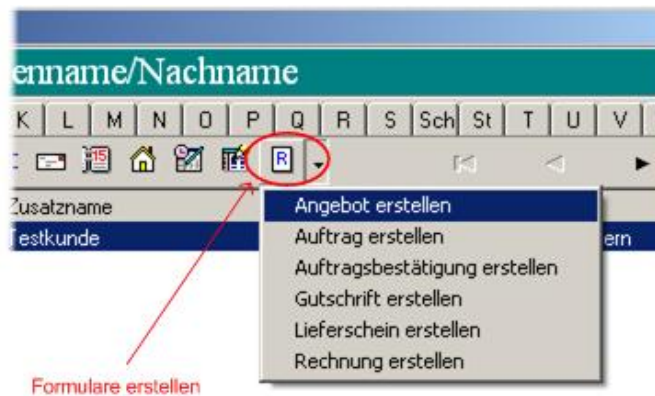
Beispiel:



2.2 Formularerstellung

Im Dialog kann für den für den Selektierten Kunden durch drücken des Button sofort eine neue Rechnung erstellt werden. Wird rechts neben den Button der Pfeil unten angewählt können auch andere Formulare für den Kunden erstellt werden.

Beispiel:



3. Kundendialog

Es können zusätzliche Datensätze pro Kunden in den Zusatzinformationen neu angelegt werden. Diese Daten können unabhängig bearbeitet werden

Beispiel:

	1. Zusatzinformation	2. Zusatzinformation	3. Zusatzinformation
Gruppe	Geschäftlich		
Skonto	2,0		
Zahlungsbedingung	Keine		
Hersteller	BMW		
Typ	Z3		
Fahrgestellnummer			

4. Jahreswechsel

Wird festgestellt dass sich die Jahreszahl seit dem letzten Start des Auftrags-MANAGER geändert hat wird folgender Dialog ausgegeben.

Beispiel:

Information

Es wurde festgestellt das ein Jahreswechsel von 2006 auf 2007 statt fand !

Folgende Aktionen werden beim betätigen des OK-Button ausgeführt.

☐ Hinweis bei Fälligkeit dass Rechnungen ohne Mwst. an das BZSt. gemeldet werden müssen

☒ Formularnummer neu festlegen

Laufende Nr. für Rechnung, Angebote usw.

☒ Terminfunktionen für das neue Jahr setzen.

5. Rabatt pro Artikel

Beispiel:

Artikel "300" ändern

Standard Optionen Rechnungen Statistik Online-Shop Bild

Artikelnummer: 300 Register: Hardware/Laufwerke Register Neu

Artikelname (Match): Mitsumi -- CDRWE4804TU Bestand: 0

Netto Einkaufspreis: 245,00 € Mws. Steuer: 19,0 % EK-Preis + %: 20 Artikeltext: ABC

Menge: 1 Einheit: Gewicht: 0 KG Rabatt: 0 %

Preisklasse 1 Preisklasse 2

Nettopreis 1: 249,90 € Nettopreis 2: 0,00 € Nettopreis 3: 0,00 €

Artikelart: keine Unterscheidung

Speichern + Beenden Speichern Bild laden Bild entfernen Hilfe Abbruch

6. Anzeigen und Löschen von Teilzahlungen

Vorhandene Rechnungen können auch als Teilzahlung quittiert werden. Diese werden in einer Rechnung im Formulareditor im Register "Teilzahlungen" wie folgt ausgegeben.

Beispiel:

Rechnung 2 an Musterman Max

Stammdaten Rechnung Bemerkungen Teilzahlungen

Nummer	Datum	Betrag	Konto
1. Teilzahlung	28.08.2007	30,00 €	40001

Betrag der quittierten Teilzahlungen: 30,00 €
Restbetrag der offenen Rechnung: 321,15 €

Übernehmen Ausgabe Artikel hinzufügen Zeile löschen Hilfe Abbruch

9/9 Zeile F1=VK1 F2=VK2 F3=VK3 F4=Übersicht F5=Editieren

Anzeige der Teilzahlungen bei den offenen Rechnungen.

Beispiel:

8 offene Rechnungen

Rechnungsnummer: 7 Währung: € Ab 01.01.1997

Nummer	Kunde	Kunden-Nr	Druckdatum	Nettobetrag	Mehrwertsteuer	Bruttobetrag	Quittierbetrag	Rabatt	Rabattsumme	Vorst
2	Musterman Max	0	01.05.2007	295,42 €	55,73 €	351,15 €	30,00 €			
	1. Teilzahlung		28.08.2007				30,00 €			
3	Musterman Max	0	02.05.2007	59,48 €	9,52 €	69,00 €		0	0,00 €	
4	Musterman Max	0		638,80 €	102,21 €	741,01 €		0	0,00 €	
5	Musterman Max	0		638,80 €	102,21 €	741,01 €		0	0,00 €	
6	Musterman Max	0	03.05.2007	500,00 €	80,00 €	580,00 €		0	0,00 €	
7	Musterman Max	0	04.05.2007	1250,00 €	200,00 €	1450,00 €		0	0,00 €	
8	Musterman Max	0	27.08.2007	338,80 €	0,00 €	338,80 €		0	0,00 €	
9	Musterman Max	0		338,80 €	54,21 €	442,01 €		0	0,00 €	

Rechnung mit Teilzahlungen

Nettobetrag: 4060,10 €
Mehrwertsteuer: 603,87 €
Gesamtbetrag: 4662,97 €

OK Hilfe Rechnung quittieren Drucken

7. Erzeugen einer XML-Datei für das Bundeszentralamt für Steuern

Erzeugt eine XML-Datei für das Bundeszentralamt für Steuern mit allen Rechnungen ohne MwSt. für einen bestimmten Zeitraum. Die erzeugte XML-Datei kann dann über die Homepage der BZSt. importiert werden.

Diese Funktion ist ab der Ausbaustufe Erweitert aktiv.

Beispiel:

1 Rechnung für den Export der ZM-Meldeliste für die BZSt. vorhanden

Anschrift Absender | Anschrift des Mitwirkenden | Optionen

Name: EDV-Dürrschmidt

Zusatzname:

Straße: Rothenbergstr. Nummer: 27

PLZ: 86316 Ort: Friedberg

Telefon: 0821607813 E-Mailadresse: info@edv-duerrschmidt.de

USt-Id.Nr: 188774342 Teilnehmernummer: 465465465

Zeitraum: 3. Quartal Jahr 2007

Nummer	Kunde	USt-Id.Nr	Kunden-Nr	Eingangsdatum	Nettobetrag	Mehrwertsteuer	Bruttobetrag	Quittierbetrag	Ertrag	Mwst.
2007002	Musterman Max	AT-12345678	0	31.08.2007	249,90 €	0,00 €	249,90 €	249,90 €	4,90 €	0

Nettobetrag: 249,90 €
Mehrwertsteuer: 0,00 €
Gesamtbetrag: 249,90 €

Exportieren Hilfe Abbruch

8. Exportieren von Kundendaten, Lieferantendaten (für Telefon TipKom)

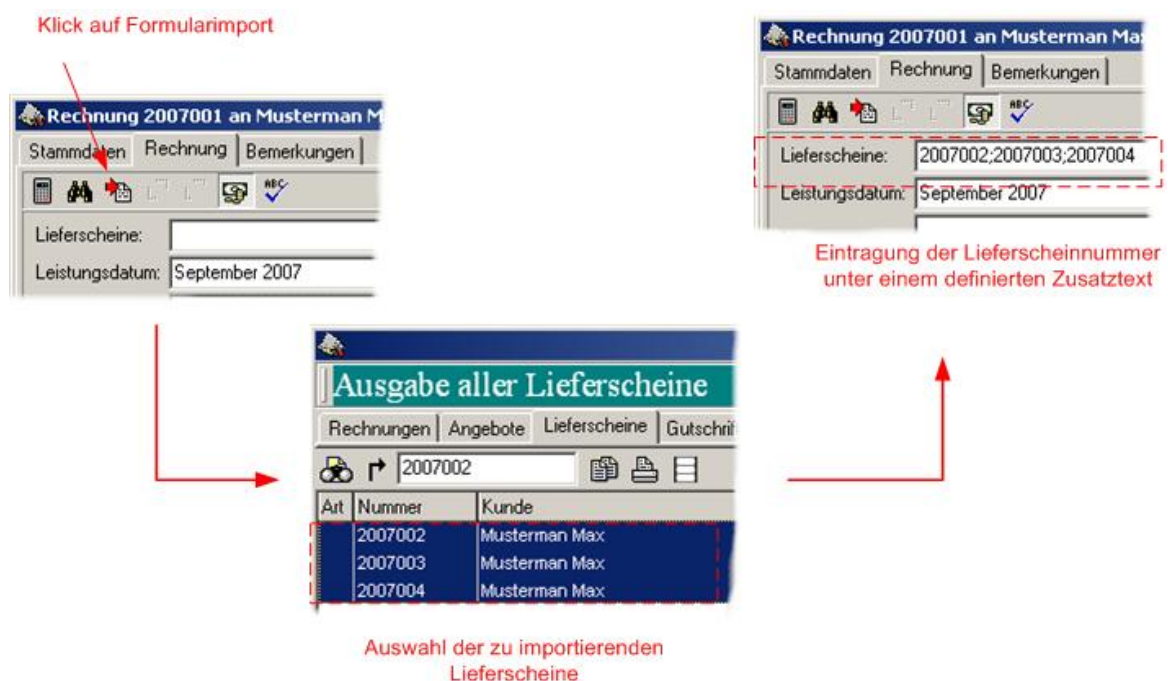
Exportiert die Kundendaten in das kompatible Format zum einlesen in das Telefon TipKom.

9. Formulareditor

9.1 Importieren von mehreren Formularen

Es können mehrere Lieferscheine in eine Rechnung importiert werden. Die Importierten Lieferscheinnummern werden dann automatisch einem Zusatztext in der Rechnung zugeordnet.

Beispiel:



9.2 Anzeige des Gewinn in %

Beispiel:

Gewinn:	100,00 %
EK ± %	0
	50,52 €

9.3 Hinzufügen einer Trennlinie

Beispiel:

Pos	Anzahl	Bezeichnung	Rabatt	Einzel	Gesamt
1	1	FAX-Modul		21,55 €	21,55 €
		- Rechnung, Angebot usw. können direkt aus dem Auftrags-MANAGER gefaxt werden (Nur in Verbindung mit FRITZ!fax)			
2	1	Einmaliger Pauschalbetrag		30,00 €	30,00 €
3	1	Mitsumi - CDRWE4804TU		249,90 €	249,90 €

9.4 Hinzufügen einer Zwischensumme

Beispiel:

Pos	Anzahl	Bezeichnung	Rabatt	Einzel	Gesamt
1	1	FAX-Modul - Rechnung, Angebot usw. können direkt aus dem Auftrags-MANAGER gefaxt werden (Nur in Verbindung mit FRITZfax)		21,55 €	21,55 €
2	1	Einmaliger Pauschalbetrag		30,00 €	30,00 €
Zwischensumme					51,55 €
3	1	Mitsumi - CDRWE4804TU		249,90 €	249,90 €

10. Zusendung des Freischaltcodes mit Reparaturschlüssel über das Internet

Um den Auftrags-MANAGER wieder frei zuschalten können Sie den Freischaltcode über Internet anfordern. Anschließend wird eine Verbindung zum Server aufgebaut und der Freischaltcode wird angefordert. Nach erfolgreicher Identifizierung wird der erzeugte Freischaltcode sofort an Ihre registrierte E-Mailadresse gesendet.

11. Online-Update

Der Auftrags-MANAGER verfügt über eine Funktion zur automatischen Prüfung auf aktuelle Updates. Im Hauptfenster über den Menüpunkt "Hilfe\Online Update" kann die Updateprüfung angestoßen werden. Voraussetzung hierfür ist eine Verbindung ins Internet. Wurde eine neue Version oder neue Informationen im Internet gefunden werden Sie angezeigt oder aufgefordert diese zu downloaden. Nach dem Download wird das Update automatisch gestartet.

Ist die automatische Updateprüfung beim Start des Auftrags-MANAGER aktiv werden sie automatisch informiert wenn ein neues Update oder neue Informationen zum Auftrags-MANAGER vorliegen.

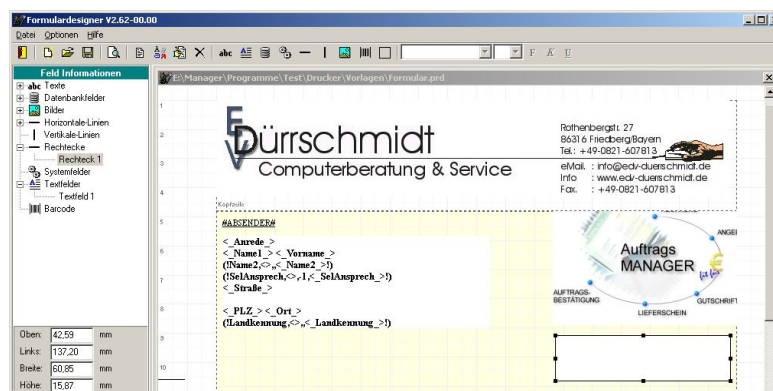
Beispiel:



12. Formulardesigner

Im Formulardesigner ist es jetzt möglich ein Rechteck hinzuzufügen.

Beispiel:

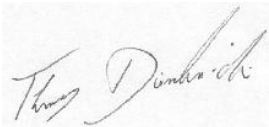


13. Neue Konstanten

- #EINGABE#
- DEL_SONDERZEICHEN
- GET_DATUM
- GET_TAGE
- [ZWISCHENSUMME]
- [LINIE]
- {ONLINESHOP} -> Siehe Beschreibung OnlineShop-MANAGER.
- {!ONLINESHOP} -> Siehe Beschreibung OnlineShop-MANAGER.

Detaillierte Informationen können Sie in der Beschreibung des Auftrags-MANAGER unter <http://www.rechnungsprogramm.de/doc/aufman.pdf> nach lesen.

Mit freundlichen Grüßen



(Thomas Dürrschmidt)

EDV-Dürrschmidt
Rothenbergstr. 27
86316 Friedberg/Bayern

E-Mail: info@edv-duerrschmidt.de